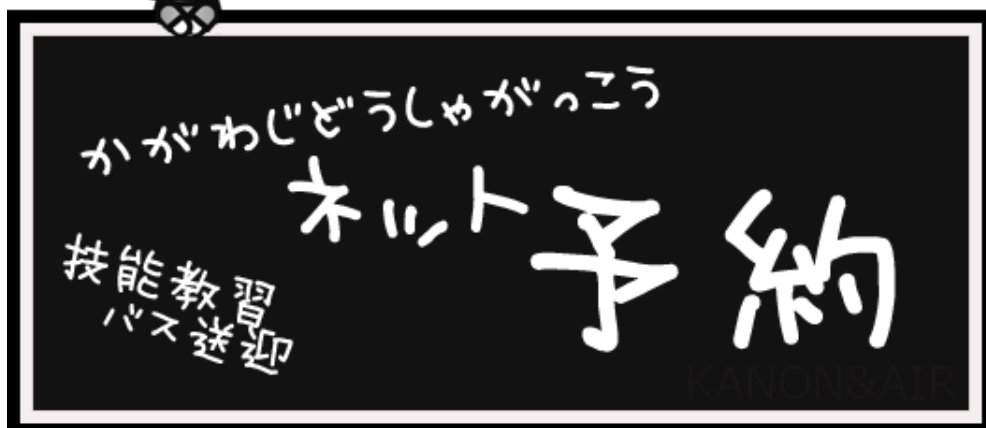




インターネットで教習と送迎の予約ができるにゃん

<https://mobile3.pfsv.jp/kagawa/index.aspx>



【つかいかた】◎◎ログイン&メインメニュー編◎◎

1, ネット予約サイトにアクセス <https://mobile3.pfsv.jp/kagawa/index.aspx>

2, ログインする

生徒番号：教習原簿右上の6桁(アルファベット+5桁の数字)

パスワード：生年月日(例)平成3年1月1日→030101

↓
↓
↓
確定を選択

携帯予約
かがわ
自動車学校

ログイン画面(C)

生徒番号

パスワード

↓入力出来たら選択

3, メインメニューから利用したいサービスを選ぶ

予約	技能の予約とる
予約確認	予約している時間の確認が出来る
予約取消	予約済みの取消ができる
学科時間割	学科の時間割が確認できる
送迎	送迎の予約や取消ができる
終了	この画面から離れる
技能も送迎も直近の取消はインターネットでは出来ないので気を付けて	

携帯予約
かがわ
自動車学校

オダノブニヤガ様
(B00000)

- 予約
- 予約確認
- 予約取消
- 学科時間割
- 送迎
- ×終了

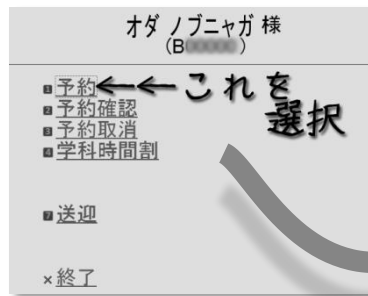


かがわ自動車学校

Tel 087-889-0181
Free Dial 0120-19-0181
URL: <http://www.kagawa-ds.jp/>
mail: info@kagawa-ds.jp

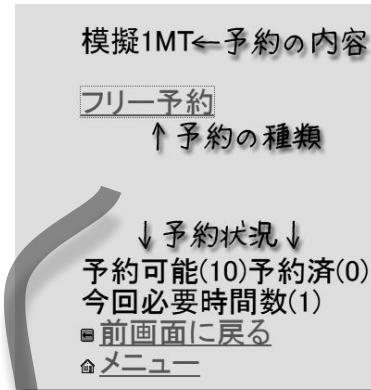
〒761-1703
住所：高松市香川町浅野906

1, 予約を選択

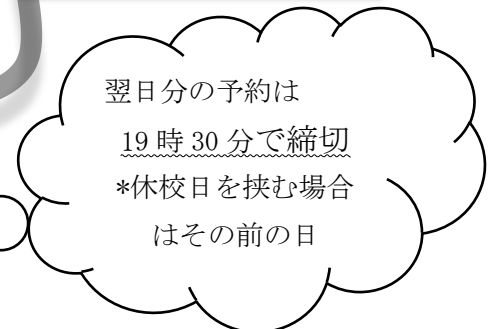
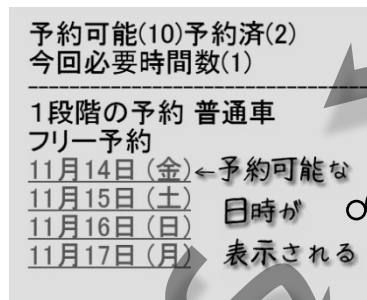


2, 予約が出来る内容が表示される

予約の内容	これから予約する内容が表示される
予約の種類	*通常フリー予約の表示になります
予約状況	【予約可能】 予約可能な数の表示 【予約済】 現在予約している数の表示 【今回必要時間数】 予約内容が何時限分かの表示
前画面に戻る	前の画面に戻る
メニュー	メニュー画面へ行く

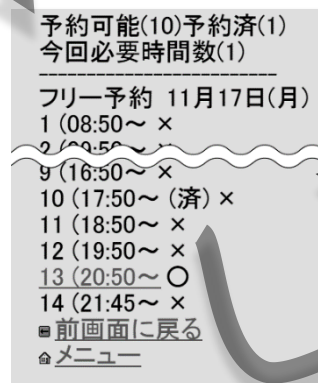


3, 予約したい日を選択する



4, 予約できる時間帯の一覧が表示される

○	予約できます
×	予約できません
(済) ×	予約済みの時間帯です



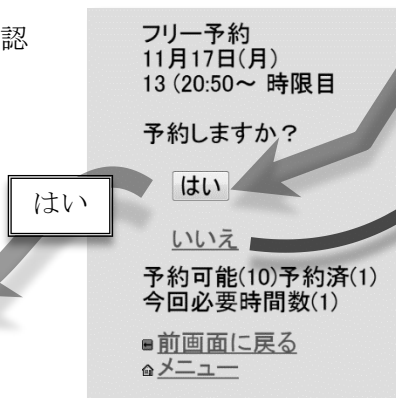
5, 予約できる時間帯から教習を受けたい時間帯を選択する

*右の図だと 20 時 50 分からの教習



7, 予約確認の画面が表示されるので内容が正しいか確認

正しい⇒はい
間違い⇒いいえ



いいえ

を選択する

【予約の確認】◎◎技能教習編◎◎

1, 予約確認を選択する

オダノブニヤガ様
(B■■■■■)

- 予約
- 予約確認** ← これを選択
- 予約取消
- 学科時間割

■送迎

×終了

2, 予約確認画面がでます

オダノブニヤガ様
(B■■■■■)

予約確認

日付		時限	教習
11月17日	(月)	10 (17:50～	模擬1MT
11月17日	(月)	13 (20:50～	模擬2MT

■前画面に戻る
■メニュー



【予約の取消】◎◎技能教習編◎◎

1, 予約取消を選択する

オダノブニヤガ様
(B■■■■■)

- 予約
- 予約確認
- 予約取消** ← これを選択
- 学科時間割

■送迎

×終了



2, 取消できる日時を選択

予約取消
11月17日(月) 13 (20:50～ 模擬2MT)

↑取消出来る日時が
表示されるよ

■前画面に戻る
■メニュー
1

3, 表示された内容を確認

11月17日(月)
13 (20:50～
【模擬2MT】

取消しますか？

はい

いいえ



取消完了

翌日分の予約取消は
19時30分で締切
*休校日を挟む場合はその前の日まで

それ以降の教習取消はお電話で
なお、前日(休校日を挟む場合はその
前の日)19時30分以降の予約取消は
キャンセル料が必要になります。

1時限につき2,000円
教習開始時刻1時間前以降1時限に付
き3,000円

【学科時間割】 ◎◎学科教習編◎◎

1, 学科時間割を選択

オダノブニヤガ様
(B*****)

- 予約
- 予約確認
- 予約取消
- 学科時間割
- 送迎

↑これを**選択**

×終了

2, 見たい日を選択

○本日分を確認→本日の学科予定画面が表示される

○日付選択→日付選択画面が表示される

■ **本日分の確認** ←今日の学科を見る

■ **日付選択** ↑受けたい日を選択して見る

■ 前画面に戻る

☰ メニュー

本日分の確認

学科時間割

日付	曜日
11月12日	(水)
11月13日	(木)
11月14日	(金)
11月15日	(土)
11月16日	(日)
11月17日	(月)

表示の中から確認したい日を選択する

☰ 前画面に戻る

☰ メニュー

日付選択

3, 確認したい日を選択する

4, 学科の予定が表示される

履修 NO	説明
1～10	1 段階の学科の履修番号
12～26	2 段階の学科の履修番号
2**(3 桁の数字)	二種免許の学科
説明	入校説明
適	適性検査

時限	履修NO
5 (12:50～)	204
6 (13:50～)	説明
9 (16:50～)	2
10 (17:50～)	18
10 (17:50～)	説明
11 (18:50～)	9
11 (18:50～)	1
11 (18:50～)	205
12 (19:50～)	8
12 (19:50～)	206
12 (19:50～)	適

☰ 前画面に戻る

5, まだ受けてない学科があったら受けに来よう。

応急救護(学科 12, 13, 14 の三時間連続学科)以外は予約なしで受けられます。

【予約のしかた】◎◎送迎バス編◎◎

1, 送迎を選択

オダノブニヤガ様
(B様)

- 予約
- 予約確認
- 予約取消
- 学科時間割
- 送迎 ← **これを
選択**
- ※終了

送迎バス予約 日付指定

日付	曜日
11月14日	(金)
11月15日	(土)
11月16日	(日)
11月17日	(月)
11月18日	(火)
11月19日	(水)
11月20日	(木)
11月21日	(金)
11月22日	(土)
11月23日	(日)

予約したい
日を選択

■前画面に戻る
◆メニュー

翌日分の予約は

17時30分で締切

*休校日を挟む場合はその前の日

2, 予約したい日を選択する

5, 事前に登録されてるバス停から送迎場所を選ぶ

2014/11/17 (月)

○: 予約可 ×: 予約不可
●: 送迎予約済み
★: 二重予約エラー

1便(1時限) ○
2便(2時限) ○
3便(3時限) ○
4便(4時限) ○
5便(5時限) ○
6便(6時限) ○
7便(7時限) ○
8便(8時限) ○
9便(9時限) ○
10便(10時限) × 模擬1MT
11便(11時限) ○
12便(12時限) ○
13便(13時限) × 模擬2MT
14便 ○

時間帯
を
選ぶ

3, 予約したい時間帯を選択する

記号の意味	
○	予約できる時間帯
×	予約出来ない時間帯
●	送迎予約済みの時間帯
★	二重予約エラーの時間帯

2014/11/17 (月)

迎え 9便 (9時限)

● バス停を選択して下さい

* 方面 霧島診療所
* 方面送迎 武田商店

4 予約の内容を登録しよう

自転車	自転車を送迎バスに乗せるとき
同乗者	無し (自分のみ乗車) 1名 (自分+1名) 2名 (自分+2名)
迎え	送迎場所から自動車学校に来るとき
送り	自動車学校から送迎場所に帰るとき

↓予約を取る日時が表示↓
2014/11/17 (月)
9便 (9時限)

□ 自転車 ← 自転車に乗せるとき
チェックをいれる
同乗者 ← お子様に乗せるとき
。無し → 友達分は個別に
予約してね

迎え
送り

迎えか送りを
選択する

霧島診療所

2014/11/17 (月)

迎え 9便 (9時限)

● * 方面 霧島診療所

コースを選択してください
方面 (個別)

↑表示されたコースを選択する

6, 予約確認の内容が正しいか確認

2014/11/17 (月)
迎え 9便 9時限
○ この内容が
正しいか確認
迎え: 16:45

この内容で予約しますか?

自転車なし
同乗者なし

こちらも
チェック

はい 大丈夫なら「はい」を選択

いいえ 間違いなら「いいえ」を選択



【予約の取消】 ◎◎送迎バス編◎◎

1, 送迎を選択

オダノブニヤガ様
(B*****)

- 予約
- 予約確認
- 予約取消
- 学科時間割

■ 送迎 ← **これを
選択**

※終了

送迎バス予約 日付指定

日付	曜日
11月14日	(金)
11月15日	(土)
11月16日	(日)
11月17日	(月)
11月18日	(火)
11月19日	(水)
11月20日	(木)
11月21日	(金)
11月22日	(土)
11月23日	(日)

予約を**取消**したい
日を選択

■ 前画面に戻る
◆ メニュー

翌日分の予約取消は 18時で締切
(休校日を挟む場合はその前の
日)

2, 予約取消したい日を選択する

1便(1時限) ● 送迎(迎え)
--> *霧島方面 霧島診療所 09:05

2便(2時限) ○

3便(3時限) ○

4便(4時限) ○

5便(5時限) ● 送迎(送り)
12:45 出発 --> *霧島方面 霧島診療所


3, 予約取消したい時間帯を選択

● 送迎予約済みの時間帯
↑ このマークの時間帯を選択

4, 予約確認の画面が表示されるので内容が正しいか確認

正しい ⇒ はい
間違い ⇒ いいえ

を選択する



2014/11/17 (月)

送迎 送り 5 便 (4時限) 時限

○ 霧島方面(個別)

● *霧島方面 霧島診療所

↑ **ここが正しいか確認** ↑

以下の予約をキャンセルする 場合は、キャンセルボタンを押してください。

同乗者なし
キャンセルしますか?

はい ← 正しければここを選択

いいえ ← 間違っていたらこっち